

2021년 2학기 푸른등대 기부장학금 학생 신청 매뉴얼 (PC신청)



푸른등대 기부장학금 신청하기: 한국장학재단 홈페이지 접속(www.kosaf.go.kr)

2021년 2학기 장학금대출 신청 안내
※ 농촌중심도지원사업(무이자) 용자 신청안내 ▶ 2021. 7. 5.(화) ~ 7. 23.(금)

홈으로 | 로그아웃 | 마이페이지 | 홈페이지 이용가이드 | ENGLISH

QUICK MENU

- 검색
- 전체메뉴
- 재학생
- 졸업생
- 학부모
- 기입기관
- 로그아웃
- 마이페이지
- 스마트 장학금 맞춤설계

장학금
학자금대출
인재육성
기부
생활관
고객센터
재단소개
정보공개

소속구간(분위)

한눈에 보는 소속구간(분위)
나의 소속구간(분위) 확인
소속구간(분위) 최신화 신청
(구 이의신청)
(가구원용)가구원 정보제공 동의현황 및 동의하기
(학생용)가구원 정보제공 동의현황
국의 소득·재산 신고 현황
국외 소득·재산 신고결과 모니터링
가구원 소속구간(분위) 산정 현황

소득연계형 국가장학금

국가장학금 I 유형 (학생직접지원형)
국가장학금 II 유형 (대학연계지원형)
다자녀 국가장학금
지역내재장학금
입학금 지원 장학금

국가근로 및 취업연계 장학금

국가근로장학금
중소기업 취업연계 장학금 (희망사다리 I 유형)
고졸 후학습자 장학금 (희망사다리 II 유형)
기부장학금
푸른등대 기부장학금

국가우수 장학금

다문화과학장학금
국가우수장학금(이공계)
인문100년장학금
예술체육비전장학금
우수고등학교 해외유학 장학금(드림장학금)
대학원생지원장학금
국가전문대학우수장학금
복권기금 공사다리 장학금

장학금신청

신청가이드
신청서작성
종합조회
신청현황
신청결과
수혜내역
서류제출현황
계좌정보수정

증명서발급

신청증명서발급
장학증서발급
증명서발급
소속구간(분위) 통지서 발급
학자금 중복지원방지
중복지원방지 제도 안내
중복지원현황 조회
분할상환약정신청
상환유예 및 채무승인 신청
스마트학자금맞춤설계
학자금지원정보찾기
학생생활정보찾기

공지사항

- 홈페이지 및 모바일 서비스 중단 안내
- 특별상환유예대출 특례조치 기간 연장 및 중증질환 지원범위 확대
- 2019년 상반기 영주시 대학생 학자금대출 이차지원 신청안내

공공기관 채용비리를 신고해주세요!

신고 상향

국민콜 110 또는 1398

2017~1학기 푸른등대 기부장학금 신청하기

1.31~2.17 (18:00까지)

한국장학재단 청사 [대학생연립생활관] 미술작품 기증[미어] 안내

인재육성/기부 /푸른등대 기부장학금

- ▶ 사회리더 대학생 멘토링
- ▶ 대학생봉사단멘토링
- ▶ 기부
- ▶ 푸른등대기부장학금**
- ▶ 사회리더대학생멘토링 신청하기

- 상담센터: 1599-2290
- 푸른등대 기부장학금(신규) 신청: 한국장학재단 홈페이지(www.kosaf.go.kr)
 - 한국장학재단 홈페이지 접속 후 [장학금>기부장학금>푸른등대 기부장학금] 클릭

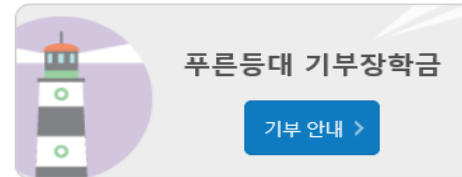
푸른등대 기부장학금 신청하기: 신청자격 확인하기

푸른등대 기부장학금

푸른등대 기부자의 의도를 반영하여 다양한 분야의 저소득층 우수 학생을 지원하는 장학금
(기부금 조성 상황에 따라 매년 사업규모가 변동됨)

2021년 2학기 푸른등대 기부장학사업 일정

- 신청 및 서류제출 : 2021. 7. 12.(월) 09:00 ~ 7. 23.(금) 18:00까지
 - ※ 주말 및 공휴일 포함 신청기간 내 24시간 신청 가능(단, 마감일 제외)
 - ※ 학자금 지원구간, 학사정보, 학적상태 등에 대한 심사는심사 시작일('21.9.23.(목)) 기준 확인된 정보로 심사 진행
 - 최종 선발 및 장학금 지급 : 2021. 10월 말 예정
 - ※ 상시일정은 신청 현황, 심사사정에 따라 변동 가능함
- ※ 각 항목을 클릭하시면 자세한 내용을 보실 수 있습니다.

[신청하기 >](#)[신청현황 >](#)[수혜내역 >](#)[증명서 발급 >](#)[선정 결과 >](#)[신청자격 및 제출서류](#)[심사기준](#)[지원규모](#)[장학금 공지](#)[FAQ](#)

신청자격 및 제출서류

[사업계획 및 업무처리기준 >](#)[제출서류 샘플 >](#)

기부처

신청자격 및 제출서류

○ 상담센터: 1599-2290


○ 푸른등대 기부장학금 신청자격 및 제출서류, 심사기준, 지원규모 등 장학금 지원내용을 확인 후 **[신청하기]** 클릭

※ **신청 전 준비사항:** 본인 명의 공동인증서 및 계좌번호, 부모의 주민등록번호(기혼자는 배우자의 주민등록번호)






※ '**사업계획 및 업무처리기준**', '**제출서류 샘플**' 클릭하여 확인

푸른등대 기부장학금 신청하기: 로그인 하기

인증서 입력 (전자서명)



인증서 위치

 브라우저  인증서찾기  하드디스크  이동식디스크  휴대폰

구분	사용자	만료일	발급자
----	-----	-----	-----

인증서 보기


 인증서 암호는 대소문자를 구분합니다.

인증서 삭제

 인증서 암호

마우스 입력>

인증서 복사



확인

취소

금융인증서 서비스를 시작합니다

이름

 홍길동

휴대폰번호

 010 - 1234 - 5678

생년월일

 1900 / 01 / 31

☒ 자동연결하기

확인

이용안내

금융결제원 고객센터

인증서 로그인



☐ 공동인증서 ☐ 금융인증서 ☒ 브라우저인증서

인증서 로그인 >

인증서 등록 >

인증서 안내 >

공동인증서 내보내기 (PC ▶ 스마트폰)

 한국장학재단 앱  한국장학재단 연합생활관 앱

디지털원패스 로그인

 디지털원패스 로그인

디지털원패스 **이용문의** : 02-374-0980~1(평일 9~18시 / 공휴일제외)


- 상담센터: 1599-2290
- 푸른등대 기부장학금(신규) 학생신청: 한국장학재단 홈페이지(www.kosaf.go.kr)
- 푸른등대 기부장학금 신청을 위해 본인 명의 **공동인증서 또는 금융인증서 필요**
* 공동인증서, 금융인증서는 인터넷상 거래를 위한 본인확인 용도로 사용

푸른등대 기부장학금 신청하기: 장학금 → 장학금신청 → 신청서작성

신청서작성


[신청매뉴얼 보기 >](#)[신청가이드바로가기 >](#)

한국장학재단 장학금 신청



성적우수장학금 NEW


- ☐ 대통령과학장학금
- ☐ 국가우수장학금(아공계)
- ☐ 국가우수장학금(아공계 지역대)
- ☐ 인문100년장학금
- ☐ 예술체육비전장학금
- ☐ 우수고등학생 해외유학 장학금(국내)
- ☐ 우수고등학생 해외유학 장학금(해외)
- ☐ 전문기술인재장학금



☐ 푸른등대 삼성기부장학금

☒ 푸른등대 기부장학금

- ☐ 중소기업취업연계장학금 (희망사다리 I 유형)
- ☐ 고졸 후학습자 장학금 (희망사다리 II 유형)
- ☐ 고교 취업연계 장려금
- ☐ 다문화탈북학생멘토링장학금
- ☐ 대학생청소년교육지원장학금 (구교육기부)
- ☐ 국가근로장학금 (취업연계중점대학 권역별취업연계 활성화 장에 대학생봉사유형 외국인유학생봉사유형)
- ☐ 법학전문대학원장학금



☐ 국가장학금 (특유형/다자녀/지역인제)

☐ 국가근로장학금

☐ 입학금 감축 대응 지원

신청하고자 하시는 장학금을 선택하시고 신청하기 버튼을 누르세요

[신청하기 >](#) [공동인증서 발급 안내 >](#)

○ 상담센터: 1599-2290

○ 푸른등대 기부장학금 소개 및 신청자격 확인 후 [신청하기] 클릭

○ 푸른등대 기부장학금 신청 기간: '21. 7. 12.(월) 09:00 ~ '21. 7. 23.(금) 18:00까지

※ 주말 및 공휴일 포함 신청기간 내 24시간 신청 가능(단, 마감일 제외)

※ 장학생 심사 시작일('21. 9. 23.(목)) 기준으로 확인된 학자금 지원구간을 심사 시 적용

(소득 심사를 위한 가구원동의 및 서류제출(학자금 지원구간 산정을 위한 가족관계 등 확인서류 및 기부처별 제출서류)은 신청 마감일 18시 이전 완료되어야 하며, 제출기한을 준수하였더라도 ①가구원동의 및 제출서류 불인정 사유 발생 시 탈락 처리, ②심사 시작일 기준 학자금 지원구간 미산정된 경우 심사제외)

푸른등대 기부장학금 신청하기: 신청서작성 (01.약관동의)

신청서작성

신청서 작성

STEP 01
약관동의

STEP 02
개인정보입력

STEP 03
학교정보입력

STEP 04
신청정보 확인

STEP 05
신청완료

이름		주민등록번호	
신청상품	푸른등대 기부장학금	신청일자	2020-01-23
상품유형	<input checked="" type="radio"/> 신규		

개인정보제공 및 약관동의

개인(신용)정보의 수집제공활용 및 조회에 동의 하시겠습니까?	내용확인 >	<input checked="" type="checkbox"/> 예, 내용에 동의합니다. <input type="checkbox"/> 아니오
신청인 동의서 안내를 충분히 읽고 이해하셨습니까?	내용확인 >	<input checked="" type="checkbox"/> 예, 내용에 동의합니다. <input type="checkbox"/> 아니오
학자금 지원구간 산정용 개인(신용)정보의 수집제공활용 및 조회에 동의 하시겠습니까?	내용확인 >	<input checked="" type="checkbox"/> 예, 내용에 동의합니다. <input type="checkbox"/> 아니오

본인은 위 내용에 동의하며 신청서에 필요한 정보를 누락 없이 사실만을 입력하겠습니다.
누락 및 사실 아닌 내용 입력으로 신청이 거절 될 수 있음을 인정합니다.

선택하세요!



인증이 필요한 서비스입니다.

공동인증서
(구 공인인증서)

금융인증서

[인증서 동의 >](#)

[취소](#)

- 푸른등대 기부장학금 상품유형 '신규' 선택
- 개인(신용)정보의 수집제공활용 및 조회 동의서, 신청인 동의서, 학자금 지원구간 산정동의서 '내용확인' 후 동의
- '공동인증서(또는 금융인증서) 동의' 진행

푸른등대 기부장학금 신청하기: 신청자격 선택 (02.개인정보입력)

장학금 신청에 필요한 정보를 정확히 입력하세요.

신청자격 선택

신청자격 확인하기 >

기부처

- | | | |
|--|---|--|
| <input checked="" type="checkbox"/> 건설근로자공제회 | <input type="checkbox"/> 공수 김용호 기부장학금 | <input type="checkbox"/> 국민건강보험공단 |
| <input type="checkbox"/> 국민연금공단 | <input type="checkbox"/> 손해보험 사회공헌협의회 | <input type="checkbox"/> 유지웅 기부장학금 |
| <input type="checkbox"/> 한국가스공사(강원지역) | <input type="checkbox"/> 한국가스공사(경기지역) | <input type="checkbox"/> 한국가스공사(광주전남지역) |
| <input type="checkbox"/> 한국가스공사(대구지역) | <input type="checkbox"/> 한국가스공사(대전충청지역) | <input type="checkbox"/> 한국가스공사(부산경남지역) |
| <input type="checkbox"/> 한국가스공사(삼척지역) | <input type="checkbox"/> 한국가스공사(서울지역) | <input type="checkbox"/> 한국가스공사(인천지역) |
| <input type="checkbox"/> 한국가스공사(전북지역) | <input type="checkbox"/> 한국가스공사(제주지역) | <input type="checkbox"/> 한국가스공사(통영지역) |
| <input type="checkbox"/> 한국가스공사(평택지역) | <input type="checkbox"/> 한국광해관리공단 | <input type="checkbox"/> 한국남부발전 |
| <input type="checkbox"/> 한국산업안전보건공단 | <input type="checkbox"/> 한국화웨이 | <input type="checkbox"/> 흥앤쇼핑 흥앤스마일(유형I) |
| <input type="checkbox"/> 흥앤쇼핑 흥앤스마일(유형II) | <input type="checkbox"/> DGB사회공헌재단 | <input type="checkbox"/> KOSAF기부펀드(유형 I) |
| <input type="checkbox"/> KOSAF기부펀드(유형II) | | |

신청자격

- ☒ 건설근로자 자녀

기부자 우대사항

선택사항이 없습니다.

- '신청자격 확인하기' 클릭하여 기부처별 신청자격 확인
- 본인에게 해당하는 기부처 및 신청자격 선택

푸른등대 기부장학금 신청하기: 개인정보 입력 (02.개인정보입력)

개인정보 입력

* 는 필수 입력사항입니다.

전화번호	<div><div>---</div><div>▼</div><div>-</div><div>----</div><div>☎</div><div>-</div><div>----</div><div>☎</div></div>	* 휴대폰번호	<div><div>010</div><div>▼</div><div>-</div><div>----</div><div>☎</div><div>-</div><div>----</div><div>☎</div></div>	휴대전화인증 >
이메일	<div><div>-----</div><div>☎</div><div>@</div><div>-----</div></div> <div>직접입력 ▼</div>			
※ 학자금지원에 관한 중요사실(신청, 동의현황, 소득산정 결과, 심사 등)을 휴대전화번호 및 이메일을 통해 통지하오니 반드시 정확한 정보를 입력하시기 바랍니다.				
* 실거주지 주소	<div><div>-----</div><div>우편번호찾기 ></div></div> <div><div>-----</div><div>-</div><div>-----</div></div>			

- ※ 기부처 '한국토지주택공사(LH)' 신청자의 경우 본인의 실거주지는 푸른등대 기부장학금 심사에 필수 정보로서 반드시 정확한 실거주지를 입력하여 주시기 바랍니다.
- 실거주지 주소로 우편물이 발송됩니다.
- 실거주지 주소가 다른 경우 변경해 주십시오.

결혼여부확인

☐ 미혼 ☐ 기혼 ☐ 이혼 ☐ 사별 * 학생 본인이 혼인한 경우(법률훈) 기혼으로 표기.

장애인 확인

* 장애인 확인	<input type="radio"/> 예 <input type="radio"/> 아니오
----------	---

기초생활수급자 및 차상위계층여부 선택

* 선택사항	<input type="radio"/> 기초생활수급자 여부 <input type="radio"/> 차상위계층 여부 <input type="radio"/> 해당없음
--------	--

- 개인정보 입력
- 장애인: 학생 본인이 장애인에 해당할 경우에만 장애인 선택
- 기초/차상위: 신청일 기준 학생 및 가구원(미혼: 부모, 기혼: 배우자) 중 1인 이상이 자격을 보유하고 있는 경우에만 선택
- 장애인, 기초생활수급자 및 차상위계층여부 선택
 - 신청완료 후 [장학금] → [장학금신청] → [서류제출현황]에서 서류제출 대상여부 확인 후 서류 제출

푸른등대 기부장학금 신청하기: 가족정보 입력 (02.개인정보입력)

결혼여부확인

☒ 미혼 ☐ 기혼 ☐ 이혼 ☐ 사별 • 학생 본인이 혼인한 경우(법률혼) 기혼으로 표기.

가족정보 (부모님)

1) 미혼

아버지정보			
구분	선택 ▼		
성명(아버지)	<input type="text"/>	주민등록번호	<input type="text"/> - <input type="text"/>
전화번호	선택 ▼ - <input type="text"/> - <input type="text"/>	휴대폰번호	선택 ▼ - <input type="text"/> - <input type="text"/>
어머니정보			
구분	선택 ▼		
성명(어머니)	<input type="text"/>	주민등록번호	<input type="text"/> - <input type="text"/>
전화번호	선택 ▼ - <input type="text"/> - <input type="text"/>	휴대폰번호	선택 ▼ - <input type="text"/> - <input type="text"/>

결혼여부확인

☐ 미혼 ☒ 기혼 ☐ 이혼 ☐ 사별 • 학생 본인이 혼인한 경우(법률혼) 기혼으로 표기.

가족정보 (배우자)

2) 기혼

배우자정보			
구분	선택 ▼		
성명(배우자)	<input type="text"/>	주민등록번호	<input type="text"/> - <input type="text"/> 실명확인 >
전화번호	선택 ▼ - <input type="text"/> - <input type="text"/>	휴대폰번호	선택 ▼ - <input type="text"/> - <input type="text"/>

○ 가족정보 입력

- **미혼**의 경우 **부모의 정보**를, **기혼(배우자 생존)**의 경우 **배우자의 정보**를 입력
※ 국가장학금 신청자는 가족정보가 입력되어 있음
- 가족 성명, 주민번호, 연락처 입력 시 정확한 정보를 입력하여 심사지연 등 불이익 방지

푸른등대 기부장학금 신청하기: 가족정보 및 계좌정보 입력 (02.개인정보입력)

형제 정보

1) 미혼

형제 가구 여부	형제/자매 1명 ▼ * 다자녀가구임을 증명할 수 있는 부 또는 모의 가족관계증명서 제출이 필요합니다.
----------	---

* 결혼여부에서 기혼, 이혼, 사별 선택의 경우 본인의 자녀 수를 선택

자녀 정보

2) 기혼

자녀 가구 여부	자녀 1명 ▼ * 다자녀가구임을 증명할 수 있는 본인의 가족관계증명서 제출이 필요합니다.
----------	--

* 결혼여부에서 기혼, 이혼, 사별 선택의 경우 본인의 자녀 수를 선택

재외국민 입학전형 여부 선택

* 재외국민 입학전형 여부	<input type="radio"/> 예 <input type="radio"/> 아니요 재외국민 입학전형 여부의 경우 현재 소속 대학 기준으로 선택하여야 하며, 잘못 입력했을 경우 학자금 지원에 불이익이 있을 수 있으니 정확히 입력해 주시기 바랍니다. 재외국민 특별전형 입학자란 (①영주고포자, ②해외근로자 자녀, ③유지과학자교수요원 자녀, ④기타 재외국민의 자녀, ⑤외국에서 전 교육과정 이수 재외국민, ⑥외국에서 전 교육과정 이수 외국인으로 입학 후 현재 대한민국 국적 취득자 중 하나에 속하는 학생을 말합니다. (※ 북한이탈주민(새터민) 전형으로 입학한 경우는 재외국민 특별전형 대상자에서 제외) 단, 재외국민 특별전형이 아니나 이와 유사한 전형(한국과학기술원 외국고 전형 등)으로 입학한 경우이며, 국외 소득 또는 재산이 있는 경우 '예'를 선택하여 주시기 바랍니다.
----------------	---

계좌정보

등록계좌	
계좌선택	- 이용하실 계좌번호를 선택하세요 - ▼ 신규입력 > * 본인명의 계좌를 등록하셔야 합니다.

* 신청기간 종료 후 입금계좌 변경이 불가하니 주의하시기 바랍니다.

확인 >

취소

- 형제/자매 인원 수 입력(기혼자는 자녀 인원 수)
- 재외국민 입학전형 여부 선택(유의사항을 정독 후 정확히 입력)
- 본인명의 계좌정보 입력 후 '확인' 클릭

푸른등대 기부장학금 신청하기: 학교정보 및 개별서류 제출 (03.학교정보입력)

신청서 작성

STEP 01 약관동의		STEP 02 개인정보입력		STEP 03 학교정보입력		STEP 04 신청정보 확인		STEP 05 신청완료	
이름		주민등록번호		신청상품	푸른등대 기부장학금	신청일자		신청유형	신규
신청상품	푸른등대 기부장학금	신청일자		기부처					
신청유형	신규	기부처							

학교정보

소속대학	<input type="text"/> 찾기 >	단과대학	<input type="text"/>
학과/전공	<input type="text"/> 검색 >	학번	<input type="text"/>
학적구분	학부재학생 <input type="button" value="v"/>	학년	1학년 <input type="button" value="v"/>

* 장학금 지급 예정학기 기준의 재학 구분을 선택해 주시기 바랍니다.

개별서류 제출

※ 사무금융부분재단 확인서 양식[다운로드] >

개별서류 확인하기 >

■ [필수서류] (1) 사무금융분야 종사 확인서 ※ 서명 또는 날인 필수, (2) 가족관계증명서(종사자의 자녀인 경우 제출 필수) ※ 최근 1개월 발급서류 전체페이지

첨부파일	<input type="text"/> [미등록]
	찾아보기... 파일 등록 >

<푸른등대 기부장학금 개별서류 제출방법>

1. [개별서류 확인하기]에서 선택한 기부처별 제출서류 목록을 확인합니다.
2. 제출서류는 [찾아보기]를 클릭하여 파일 선택 후 **파일 등록**을 클릭하면 등록됩니다.
3. 첨부파일의 최대 용량은 10MB 이내만 가능하며, PDF, ZIP, JPG, HWP 파일 형태로 등록 가능합니다.
※ 등록하신 파일의 이름은 정해진 규칙에 의해 자동으로 바뀝니다.
4. 등록된 파일은 [파일등록완료]를 클릭하면 확인 가능합니다.

<소속 확인 서류 제출방법>

- ※ 학자금 지원구간(소득구간) 확인을 위한 '가족관계증명서', '기초/자살위 증명서' 등은 푸른등대기부장학금 신청 완료 후 [장학금 → 장학금신청 → 서류제출현황]에서 제출하시면 됩니다.
- ※ 정부학자금 통합신청 시 소속 확인 서류를 제출한 경우에는 제출하실 필요가 없습니다.

< 이전

확인 >

취소

<자기소개서 제출이 불필요한 경우에 해당>

- **학교 및 학적 정보 입력(2021년 2학기 기준):** 장학금 기부처별로 신청 가능 대학 및 학적이 다르므로 신청 자격 확인
- **개별서류 제출:** 찾아보기 클릭 후 해당 파일을 선택 한 뒤 "파일등록"
- ※ '개별서류 확인하기'를 반드시 확인 후 기부처별 제출서류 업로드(제출서류가 2개 이상인 경우 반드시 1개의 파일로 업로드)
- ※ (유의사항) 모든 제출서류는 신청시작일(2021. 7. 12.(월)) 기준 최근 1개월 이내 발급서류 전체페이지(직인 필수) 제출
- ※ '한국남부발전', '홈앤쇼핑 홈앤스마일 유형(Ⅱ)', 'KOSAF기부펀드(유형Ⅱ)' 기부처의 경우, 확인·신청서 양식을 다운로드 받아 작성 (본인 서명 및 도장 날인 필수)

푸른등대 기부장학금 신청하기: 자기소개서 입력 및 개별서류 제출 (03.학교정보입력)

자기소개서

<유의사항 안내>

- ※ 자기소개서 작성 시 임시저장이 불가하므로 신청서 제출 완료 후 신청서 수정 기능을 통해서 작성 요망
- ※ (갑)따옴표(,) 입력 시 저장되지 않는 점을 유의하여 작성 요망
- ※ 각 항목당 제한 글자 수 이내 작성(한글 2Byte, 영문, 공백/특수문자 1Byte)

■ 1. 자기소개(성장 과정 및 가치관 등) ※ 500자 이내	0자 / 500자
<div></div>	
■ 2. “푸른등대 기부장학금(KOSAF기부펀드 유형 I)”지원 동기 ※ 500자 이내	0자 / 500자
<div></div>	

개별서류 제출

■ [필수서류] (1) 퇴직공제 적입내역서(2) 가족관계증명서(미제출시 탈락처리) ※ 최근 1개월 발급서류 전체페이지	
첨부파일	<div><div></div><div>[미등록]</div></div>
	<div><div>찾아보기...</div><div>파일 등록 ></div></div>

개별서류 확인하기 >

<자기소개서 제출이 필수인 경우에 해당>

○ 자기소개서 작성: 각 항목당 제한 글자 수 이내 작성(각 항목당 최소 50자 이상 작성)

※ (유의사항) 자기소개서 작성 시 임시저장이 불가하므로 신청서 제출 완료 후 신청서 수정 기능을 통해서 작성 요망

○ 개별서류 제출: 찾아보기 클릭 후 해당 파일을 선택 한 뒤 “파일등록”

※ ‘개별서류 확인하기’를 반드시 확인 후 기부처별 제출서류 업로드(제출서류가 2개 이상인 경우 1개의 파일로 업로드)

※ (유의사항) 모든 제출서류는 신청시작일 (2021. 7. 12.(월)) 기준 최근 1개월 이내 발급서류 전체페이지(직인 필수) 제출

푸른등대 기부장학금 신청하기: 신청정보 확인 및 동의 후 신청완료 (04.신청정보확인)

개별서류 제출

첨부파일	[미등록]
------	-------

금융정보등(금융·신용·보험정보) 제공동의

금융정보등의 제공동의서에 동의 하시겠습니까?	내용확인 >
<input checked="" type="checkbox"/> 예, 동의합니다. <input type="checkbox"/> 아니오	

웹 페이지 메시지

?

장학금신청을 하시겠습니까?

확인

취소

학자금 지원구간 산정 동의서(푸른등대 기부장학금)

학자금 지원구간 산정 동의서(푸른등대 기부장학금)에 동의 하시겠습니까?	내용확인 >
<input checked="" type="checkbox"/> 예, 동의합니다. <input type="checkbox"/> 아니오	

< 이전

확인 >

취소

- 금융정보제공 및 학자금 지원구간 산정 동의서(푸른등대 기부장학금)에 동의
 - 푸른등대 기부장학금은 선발일정을 고려하여 장학생 심사 시작일('21. 9. 23(목)) 기준의 학자금 지원구간 적용
 - 정확한 정보 입력 및 서류제출 기한(신청 마감일('21. 7. 23.(금) 18:00까지) 준수)
- 확인 버튼 클릭 및 공동인증서 본인 인증 후 장학금 신청완료

푸른등대 기부장학금 신청하기: 장학금 신청완료 (05.신청완료)

신청서작성

신청서 작성

STEP 01
약관동의

STEP 02
개인정보입력

STEP 03
학교정보입력

STEP 04
신청정보 확인

STEP 05
신청완료

장학금 신청서 작성이
정상적으로 완료 되었습니다.

참조하세요!

<소득 확인 서류 제출방법>

※ 소득분위(구간) 확인을 위한 '가족관계증명서', '기초/자상위 증명서' 등은
[장학금 → 서류제출현황]에 제출하시면 됩니다.

※ 정부학자금 통합신청 시 소득 확인 서류를 제출한 경우에는 제출하실 필요가 없습니다.

신청현황 >

신청서 출력 >

○ 한국장학재단 홈페이지 접속 후 [장학금>기부장학금>신청현황]
- 우측 하단의 '신청서 수정' 및 '신청서 취소' 클릭